

Guía sobre el rol Tramitante en la plataforma RESEGIS



REPÚBLICA DE PANAMÁ
— GOBIERNO NACIONAL —

**MINISTERIO
DE SALUD**

¿Rol de Tramitante?

- El rol de Tramitante está previsto para las personas que no forman parte de la investigación y apoyan en los tramites regulatorios.
- El Tramitante debe solicitar su usuario en la página principal de la plataforma RESEGIS y esperar ser activado.

The screenshot shows the RESEGIS (Registro y Seguimiento de Investigación para la Salud) interface. At the top left is the RESEGIS logo. The main content area is divided into two sections. The left section, titled 'Si ya es usuario, inicie sesión aquí', contains a login form with fields for email (pre-filled with 'alguardia@minsa.gob.pa') and password, a '¿Olvidó su contraseña?' link, and an 'Inicie sesión' button. The right section, titled '¿Todavía no es usuario?', features a 'Regístrese aquí' button, a link to 'También puede crear protocolos a nombre de un investigador o ver una lista de proyectos que se están realizando en el país.', and buttons for 'Ver la lista de proyectos de investigación para la salud registrados en el país' and 'Ver estadísticas'. Below these sections is a registration form titled '¡Empecemos! Registre sus datos'. This form includes dropdowns for 'Rol' (set to 'Tramitante') and 'Tipo de identificación' (set to 'Cédula'), a 'Saludo' dropdown (set to '--Seleccione--'), and a 'No. identificación' field (pre-filled with 'X-XX-XXXX'). It also has text input fields for 'Nombre y apellidos', 'Correo' (pre-filled with 'resegis@minsa.gob.pa'), 'Contraseña', and 'Confirmación de contraseña'. At the bottom right are 'Cancelar' and 'Continuar' buttons.

RESEGIS
REGISTRO Y SEGUIMIENTO DE INVESTIGACIÓN PARA LA SALUD

Si ya es usuario, inicie sesión aquí

alguardia@minsa.gob.pa

.....

[¿Olvidó su contraseña?](#)

Inicie sesión

¿Todavía no es usuario?

Regístrese aquí

También puede crear protocolos a nombre de un investigador o ver una lista de proyectos que se están realizando en el país.

Ver la lista de proyectos de investigación para la salud registrados en el país

Ver estadísticas

¡Empecemos!
Registre sus datos

Rol: Tramitante

Saludo: --Seleccione--

Nombre y apellidos: Nombre y apellidos

Tipo de identificación: Cédula

No. identificación: X-XX-XXXX

Correo: resegis@minsa.gob.pa

Contraseña:

Confirmación de contraseña: Confirmación de contraseña

Cancelar Continuar

Rol usuario Tramitante

Actividades principales de este rol:

Creación y actualización de información de los proyectos de investigación delegado por un investigador




1. Crear usuario
Activación

2. Ingresar a la
plataforma



3. Crear proyecto

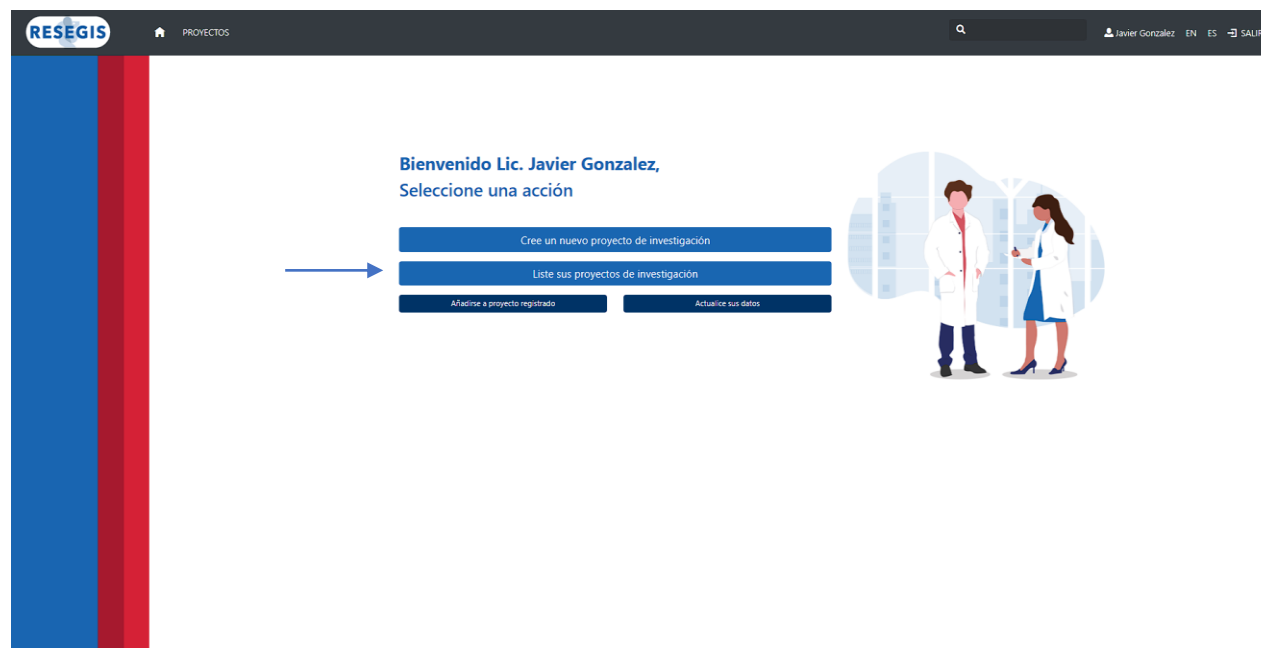
4. Actualizar
información de
seguimiento



¿Qué puedo hacer como Tramitante?

Después que su usuario como tramitante es activado, usted puede crear proyectos de investigación o solicitar unirse a un proyecto ya Registrado.

Los proyectos que ha creado o donde se haya vinculado como tramitante aparecerán al pulsar la opción “Listar proyectos de investigación”; para acceder a los formularios y realizar ajustes de los proyectos debe dar clic en el nombre del proyecto que aparece en azul.



RESEGIS PROYECTOS

Mostrar 10 registros

Columnas Excel

Buscar:

Consecutivo	Estado	Título del proyecto	Investigador(es) principal(es)	Sitio(s) de investigación	Fecha de registro	Área del conocimiento	Condición estudiada	Región(es) de salud
---	NUEVO	prueba de tramitante	Lic. Lourdes Rios (5%)	Casa - Calle gorgas	---	1.4 Ciencias Químicas	ALGUNAS ENFERMEDADES INFECCIOSAS O PARASITARIAS	CHIRIQUI
---	REGISTRADO	Protocolo de investigación prueba	Lic. Lourdes Rios (20%)	Ministerio de Salud - Calle Culebra	2020-06-11	3.1.11 Otras Medicina Básica	ALGUNAS ENFERMEDADES INFECCIOSAS O PARASITARIAS	PANAMA NORTE

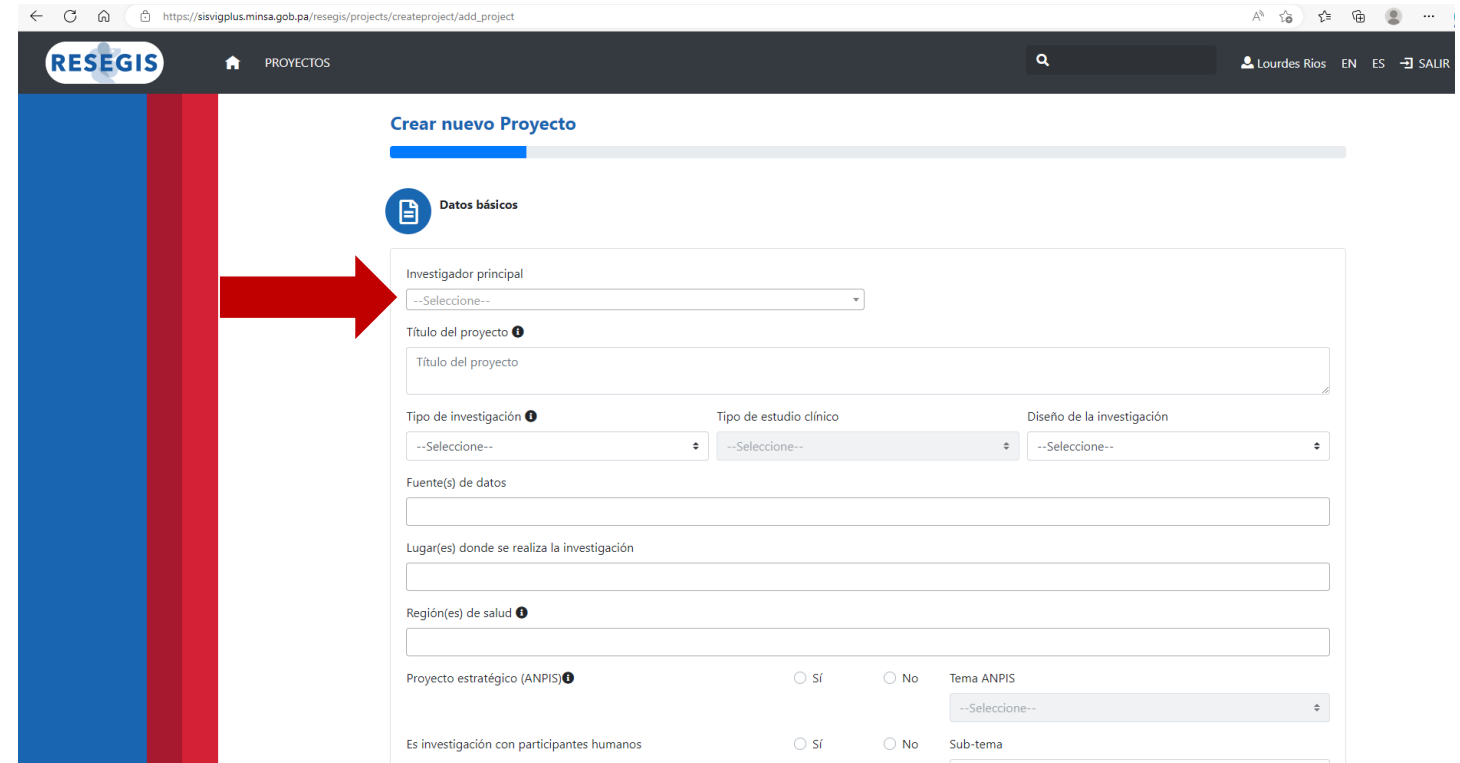
Mostrando registros del 1 al 2 de un total de 2 registros

Anterior 1 Siguiente

¿Cómo Registrar un proyecto con el rol Tramitante?

Para registrar un protocolo de investigación por parte de un tercero es necesario saber:

- El investigador principal debe estar previamente registrado en la plataforma con el rol “investigador”.
- Tener a mano la información de contacto del investigador: Nombre de su usuario y los datos del proyecto que va a registrar.



The screenshot displays the 'Crear nuevo Proyecto' (Create new Project) form in the RESEGIS system. The form is titled 'Datos básicos' (Basic data) and includes the following fields:

- Investigador principal**: A dropdown menu with the placeholder text '--Seleccione--'.
- Título del proyecto**: A text input field with the placeholder text 'Título del proyecto'.
- Tipo de investigación**: A dropdown menu with the placeholder text '--Seleccione--'.
- Tipo de estudio clínico**: A dropdown menu with the placeholder text '--Seleccione--'.
- Diseño de la investigación**: A dropdown menu with the placeholder text '--Seleccione--'.
- Fuente(s) de datos**: A text input field.
- Lugar(es) donde se realiza la investigación**: A text input field.
- Región(es) de salud**: A text input field.
- Proyecto estratégico (ANPIS)**: Radio buttons for 'Sí' and 'No'.
- Tema ANPIS**: A dropdown menu with the placeholder text '--Seleccione--'.
- Es investigación con participantes humanos**: Radio buttons for 'Sí' and 'No'.
- Sub-tema**: A text input field.

¿Cómo unirse a un proyecto ya registrado?

Para vincularse a un proyecto ya registrado debe seleccionar la opción **“Añadirse a proyecto registrado”**, aparecerán algunas indicaciones.

Podrá usar el botón **Listar Proyectos** para ver los proyectos registrados sus investigadores además de otros datos.

Si ya conoce los datos del proyecto al que se va a añadir como tramitante debe pulsar en el botón **“Iniciar”**

Bienvenido Lic. Javier Gonzalez,
Seleccione una acción

Cree un nuevo proyecto de investigación

Liste sus proyectos de investigación

Añadirse a proyecto registrado

Actualice sus datos



Para añadirse a proyecto previamente registrado
tenga en cuenta la siguiente información

Se requiere el número consecutivo del proyecto en RESEGIS para poder realizar esta acción. Este número podrá ser consultado en el listado público que se encuentra en

Listar
proyectos

Esta acción aplica para dos escenarios:

1. **Agregar centro de investigación a un proyecto registrado:** cuando se trata de un ensayo clínico multicéntrico, el usuario deberá contar con la adenda de protocolo con la información del nuevo grupo. Deberá esperar a que un coordinador de RESEGIS apruebe la inclusión para que tenga acceso a la información del proyecto.



2. **Agregar investigador principal a un centro previamente incluido en un proyecto:** cuando el escenario es donde un investigador desea incluirse a un grupo previamente creado, el usuario simplemente deberá aceptar la declaración jurada y esperar a que alguno de los investigadores principales de dicho grupo acepte la solicitud de inclusión. El registro deberá completarse en una sola transacción.

Gracias por su participación.

Cancelar

Iniciar

¿Cómo unirse a un proyecto ya registrado?

Al colocar el número de consecutivo del proyecto al que va a vincularse y pulsar el botón de buscar le mostrara la información relacionada al mismo.

Debe tener en cuenta que, si el proyecto tiene varios centros de investigación, como es el caso de los ensayos clínicos, debe solicitar añadirse al centro (s) al cual(es) dará seguimiento.

Si lo que necesita es crear un nuevo centro debe pulsar en la opción “añadir nuevo centro de investigación”, esto le pedirá el nombre del investigador principal ya registrado que estará a cargo del centro de investigación.

RESEGIS PROYECTOS

Añadirse a grupo de investigación

Consecutivo Buscar

Añadirse a grupo de investigación

Consecutivo: 857
Título del proyecto:

Centros e investigadores principales actuales

#1	Dr.	CEVAXIN 24 De Diciembre CEVAXIN	Añadirse como tramitante
#2	Dra.	CEVAXIN Chorrera	Añadirse como tramitante
#3	Dra.	CEVAXIN Ave Mexico	Añadirse como tramitante

Añadir un nuevo centro de investigación