

# Guía introductoria a la Plataforma RESEGIS

Registro y seguimiento de la investigación para la salud




**REPÚBLICA DE PANAMÁ**  
— GOBIERNO NACIONAL —

**MINISTERIO  
DE SALUD**

## Panamá implementará plataforma para el registro y seguimiento de los protocolos de investigación para la salud

En su Política Nacional de Salud 2016-2025, Panamá estableció, entre otros puntos, fortalecer el Sistema Nacional de Investigación e Innovación para la Salud; con dos disposiciones muy importantes: Evaluar e integrar las evidencias científicas generadas por las investigaciones en el proceso de toma de decisiones para contribuir al bienestar y la salud de la población; y creación de la base de datos electrónica del Sistema Nacional de Investigación e Innovación para la Salud.



Los determinantes sociales de salud son un elemento clave al momento de planificar políticas de salud y los mismos no siempre son relevados ni registrados por el personal de salud.

La Dirección General de Salud Pública, mediante la Coordinación Nacional en Regulación de Investigación para la Salud ha estado avanzando desde su creación, entre otras cosas, en el establecimiento de un registro de los protocolos de investigación que actualmente se realiza de manera manual vía correo electrónico y los datos se cargan en una tabla Excel disponible vía web. Se desea que este registro pueda ser una plataforma a la que se pueda acceder vía web mediante usuario y que cumpla con los criterios para ser un registro primario de la OMS. Adicionalmente, se desea que los usuarios puedan acceder a información y capacitaciones, promoviendo su uso.

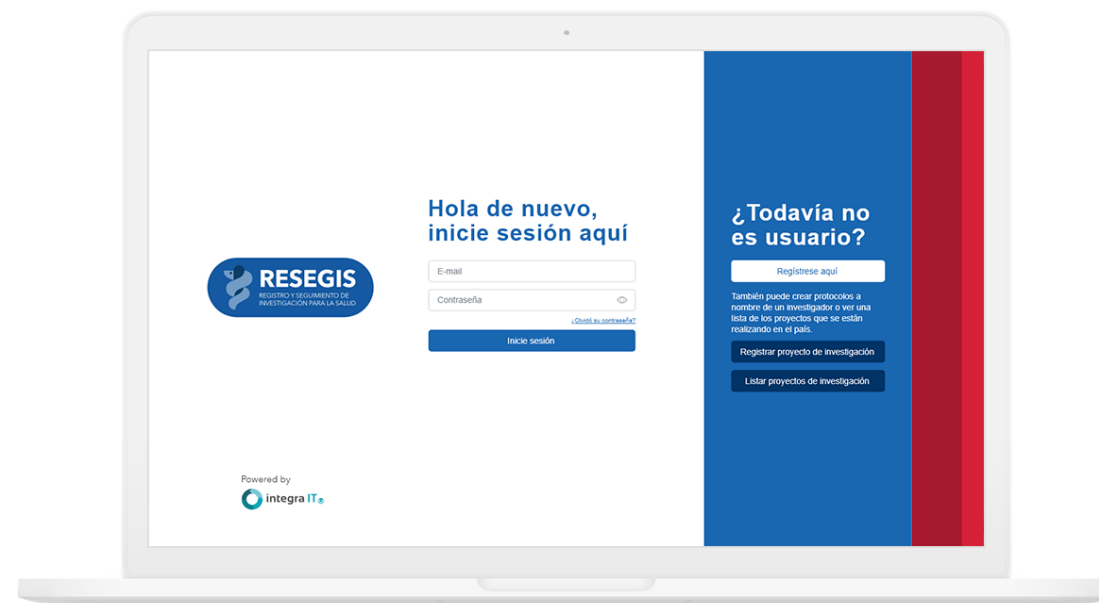
Y es ese el objetivo de un proyecto del Ministerio de Salud de Panamá, para desarrollar una plataforma que permita registrar y dar seguimiento a protocolos de investigación según criterios de registro primario de la Organización Mundial de la Salud. El proyecto fue uno de los ganadores de la convocatoria de propuestas para la implementación de proyectos IS4H promovida por la Organización Panamericana de la Salud.

Entre los resultados que se esperan obtener al final del proyecto están:

1. Diseño de un sistema web, que permita registrar y realizar tramitaciones previas al inicio de ejecución de un protocolo de investigación para la salud y su seguimiento;
2. Sistema web, amigable para el usuario, que facilite la trazabilidad de la investigación para la salud y a la vez, ofrezca a los investigadores acceso a información y oportunidades de capacitación;
3. Herramientas parametrizables para la para la vigilancia en salud pública y toma de decisiones informadas por la evidencia con el sistema web en el marco de los protocolos de investigación propuestos.

Ante la creciente demanda de digitalización en los servicios públicos, el Ministerio de Salud de Panamá está en la obligación de proporcionar alternativas que agilicen y a la vez faciliten el manejo de la información relacionada a la salud y faciliten los procesos que de una manera u otra puedan influir con la salud pública. El desarrollo de este sistema web para registrar y realizar los trámites previos al inicio de ejecución de un protocolo de investigación de salud a nivel nacional, constituirá una herramienta muy útil para facilitar el proceso de registro y su debido seguimiento.

<https://www.paho.org/ish/index.php/es/historias?id=120>



El desarrollo inicial de la plataforma RESEGIS se financió mediante subsidio de la Organización Panamericana de la Salud.

# Plataforma de Registro y Seguimiento de Investigación para la Salud (RESEGIS)

Marco legal de la creación del registro de los protocolos de investigación para la salud:

Política Nacional de Salud 2016-2025  
Decreto ejecutivo N° 119 de 9 de marzo de 2017, art 13  
OE 7.2, LA 7.2.8

Ley 84 de 14 de mayo de 2019, art. 51



Si ya es usuario, inicie sesión aquí

[¿Olvidó su contraseña?](#)

Inicie sesión



¿Todavía no es usuario?

Regístrese aquí

También puede crear protocolos a nombre de un investigador o ver una lista de proyectos que se están realizando en el país.

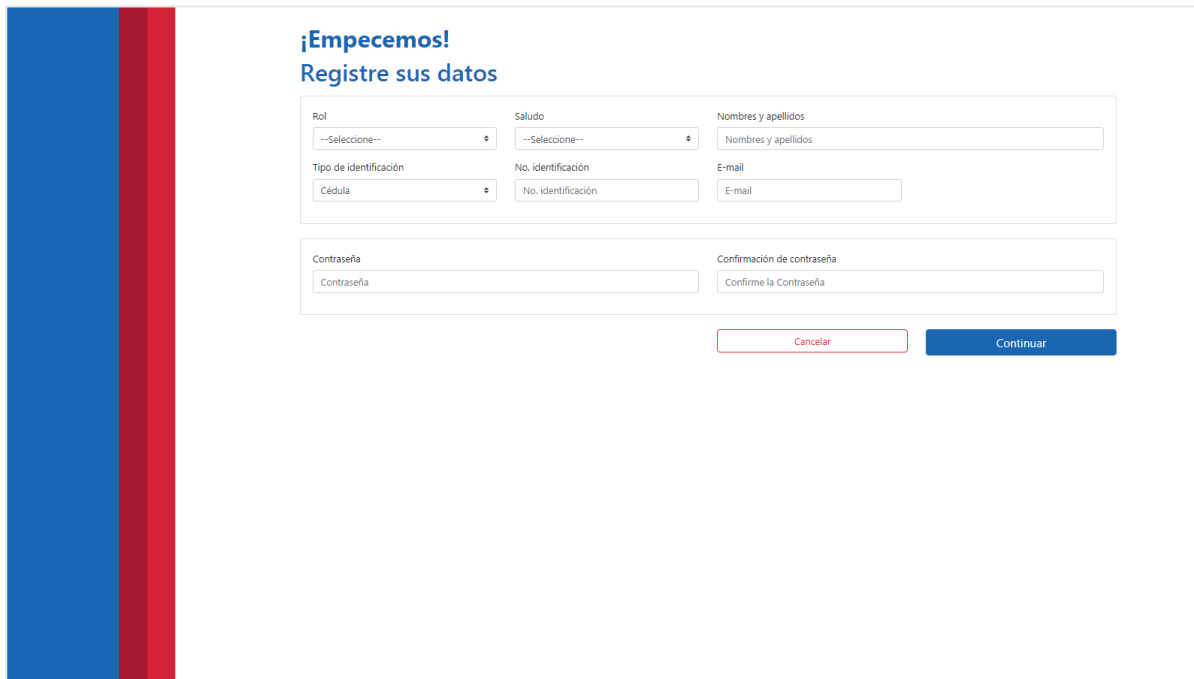
Ver la lista de proyectos de investigación para la salud registrados en el país

Ver estadísticas

EN ES

# Paso 1 para todo usuario: Creación de usuario

<http://sisvigplus.minsa.gob.pa/resegis/>



- En la página de inicio seleccionar el botón **-Regístrese aquí-**.
- Llenar todos los campos del formulario.
- Seleccionar el botón **-Continuar-**.
- Confirmar la creación del usuario
  - El sistema debe generar un email informando al usuario que se encuentra en proceso la activación del usuario.
  - El usuario deberá quedar con estado - Inactivo- hasta ser **activado** por rol coordinador.
  - Una vez activado, puede **iniciar sesión**.

AVISAR VÍA EMAIL SI NO LE LLEGA EL CORREO DE ACTIVACIÓN DE USUARIO

# Roles de interés dentro de la plataforma

Primer campo del formulario de solicitud de usuario en la plataforma RESEGIS.  
Se debe elegir el correcto de acuerdo con las actividades a desarrollar.



# Rol usuario investigador

Actividades principales de este rol:

Creación y actualización de información de los proyectos de investigación.




1. Crear usuario  
Activación

2. Ingresar a la  
plataforma




3. Crear proyecto

4. Actualizar  
información de  
seguimiento



# Creación de usuario Investigador en la plataforma



Persona responsable en el país de desarrollar el proyecto de investigación.

https://sisvigplus.minsa.gob.pa/resegi/register

¡Empecemos!  
Registre sus datos

Rol: Investigador Saludo: --Selecione-- Nombre y apellidos: Nombre y apellidos

Tipo de identificación: Cédula No. identificación: X-XX-XXXX Correo: minsa@gmail.com

Sexo: ☐ M ☐ F Fecha de nacimiento: DD-MM-YYYY Nacionalidad: Panamá Profesión: --Selecione--

Estado académico-profesional: --Selecione-- Grado académico: --Selecione-- Área de especialidad: Área de especialidad

Lugar de trabajo: Lugar de trabajo Dirección laboral: --Selecione--

Dirección complementaria: Calle / Edificio / Casa Teléfono: Teléfono Correo secundario: Correo secundario

Contraseña: ..... Confirmación de contraseña: Confirmación de contraseña

Declaro que la información de mi usuario revelada en el formulario a continuación es verdadera y completa.  
La información del usuario es legítima y legal, de no ser así incurriré en responsabilidad.  
Si hubiere algún cambio en la información señalada, se notificará a la brevedad posible para solicitar la actualización del usuario.  
☐ He leído y acepto  
Debe aceptar la Declaración de la información

Cancelar Continuar

Formulario de creación de usuario Investigador.

# Rol usuario CNBI/CBI

Actividades principales de este rol:

Evaluación de los aspectos éticos de los proyectos de investigación  
actualización de información  
ética de los proyectos de investigación.




1. Crear usuario  
Activación

2. Ingresar a la  
plataforma




3. Evaluar aspectos  
éticos de los proyectos  
aprobados

4. Dar  
seguimiento





# Creación de usuario CNBI/CBI en la plataforma



Comité de bioética  
Realiza la revisión ética del proyecto

Miembros de los  
comités de bioética  
de la investigación.

A screenshot of a web browser showing a registration form. The browser's address bar displays 'https://sisvigplus.minsa.gob.pa/resegis/register'. The page has a blue and red vertical bar on the left. The form is titled '¡Empecemos! Registre sus datos'. It contains several input fields: 'Rol' (dropdown menu with 'CNBI/CBI' selected), 'Saludo' (dropdown menu with '--Seleccione--' selected), 'Nombre y apellidos' (text field), 'Tipo de identificación' (dropdown menu with 'Cédula' selected), 'No. identificación' (text field with 'X-XX-XXXX'), 'Correo' (text field with 'minsa@minsa.gob.pa'), and 'Comité de bioética institucional' (dropdown menu with '--Seleccione--' selected). Below these fields are two password fields: 'Contraseña' and 'Confirmación de contraseña', both with masked characters. At the bottom right of the form are two buttons: 'Cancelar' (outlined) and 'Continuar' (solid blue).

Formulario de creación de usuario CNBI/CBI.

# Rol usuario Evaluador

Actividades principales de este  
rol:

Evaluación de ensayos clínicos  
asignados.



1. Crear usuario  
Activación

2. Ingresar a la  
plataforma



3. Evaluar proyectos  
asignados

# Creación de usuario Evaluador MINSA en la plataforma



Personal del Ministerio de Salud asignados por sus unidades técnicas para determinar incidencia en los criterios de evaluación.

¡Empecemos!  
Registre sus datos

Rol: Evaluador MINSA

Saludo: --Seleccione--

Nombre y apellidos: Nombre y apellidos

Tipo de identificación: Cédula

No. identificación: X-XX-XXXX

Correo: minsa@minsa.gob.pa

Unidad administrativa del MINSA: --Seleccione--

Contraseña: \*\*\*\*\*

Confirmación de contraseña: Confirmación de contraseña

Cancelar Continuar

Formulario de creación de usuario Evaluador MINSA.

# Rol usuario Coordinador

Actividades principales de este  
rol:  
Administrar la plataforma.



1. Crear usuario  
Activación

2. Ingresar a la  
plataforma



3. Administrar la  
plataforma

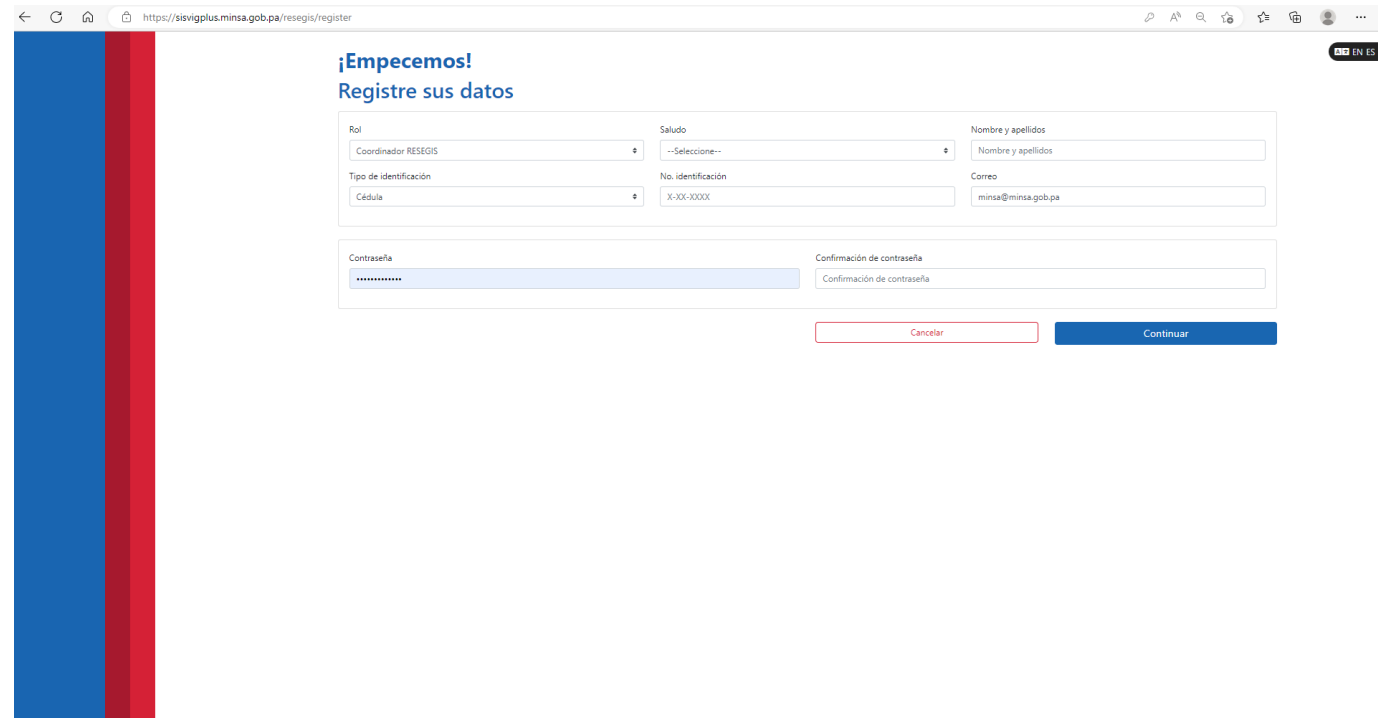
4. Dar  
seguimiento a las  
solicitudes



# Creación de usuario Coordinador MINSA en la plataforma



Personal del Ministerio de Salud asignado a la Unidad de Regulación de Investigación para la Salud.

A screenshot of a web browser showing a registration form. The browser's address bar displays "https://sisvigplus.minsa.gob.pa/resegis/register". The page has a blue and red vertical bar on the left. The form is titled "¡Empecemos! Registre sus datos". It contains several input fields: "Rol" (with a dropdown menu showing "Coordinador RESEGIS"), "Saludo" (with a dropdown menu showing "--Seleccione--"), "Nombre y apellidos" (with a dropdown menu showing "Nombre y apellidos"), "Tipo de identificación" (with a dropdown menu showing "Cédula"), "No. identificación" (with a text field showing "X-XX-XXXX"), "Correo" (with a text field showing "minsa@minsa.gob.pa"), "Contraseña" (with a password field showing "\*\*\*\*\*"), and "Confirmación de contraseña" (with a text field showing "Confirmación de contraseña"). At the bottom right of the form are two buttons: "Cancelar" (in a red box) and "Continuar" (in a blue box). In the top right corner of the page, there is a small black button with white text that says "EN ES".

Formulario de creación de usuario Coordinador MINSA.

# Rol usuario Tramitante

Actividades principales de este rol:

Creación y actualización de información de los proyectos de investigación delegado por un investigador.



1. Crear usuario  
Activación

2. Ingresar a la  
plataforma

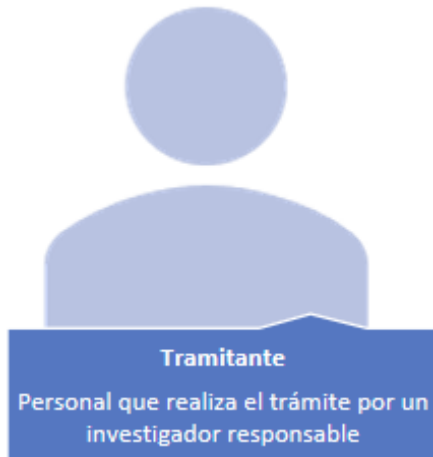


3. Crear proyecto

4. Actualizar  
información de  
seguimiento



# Creación de usuario Tramitante en la plataforma



Persona a la que el investigador principal le delega la labor de registrar un proyecto en la plataforma RESEGIS. No forma parte del equipo de investigadores.

The screenshot shows a web browser window with the URL <https://resegis.minsa.gob.pa/resegis/register>. The page title is "¡Empecemos! Registre sus datos". The form contains the following fields:

- Rol:** A dropdown menu with "Tramitante" selected.
- Saludo:** A dropdown menu with "--Seleccione--" selected.
- Nombre y apellidos:** A text input field.
- Tipo de identificación:** A dropdown menu with "Cédula" selected.
- No. identificación:** A text input field with the value "X-XX-XXXX".
- Correo:** A text input field with the value "minsa@minsa.gob.pa".
- Contraseña:** A text input field with masked characters "\*\*\*\*\*".
- Confirmación de contraseña:** A text input field.

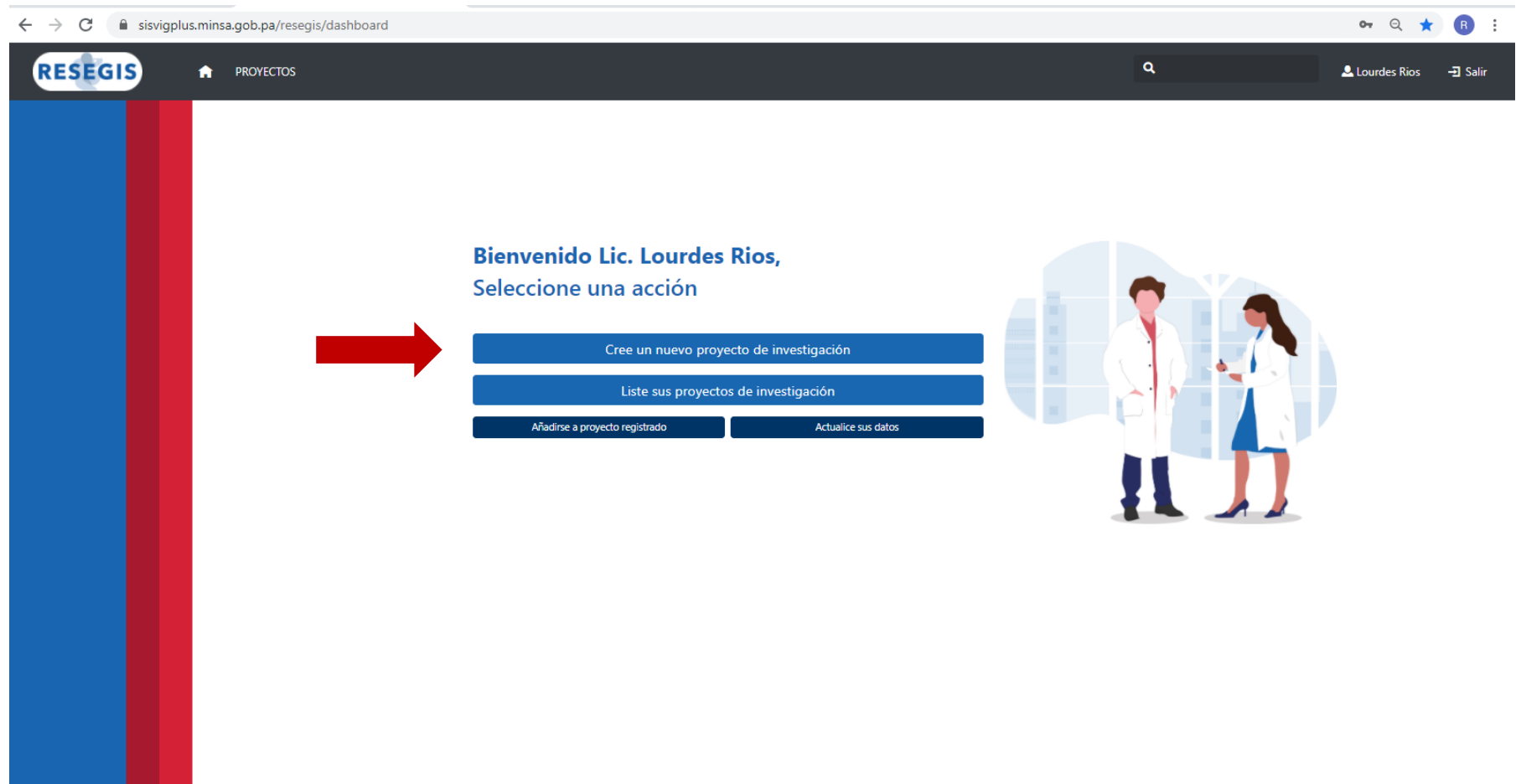
At the bottom of the form are two buttons: "Cancelar" (outlined in red) and "Continuar" (solid blue).

Formulario de creación de usuario Tramitante.

# ¿Cómo solicitar el registro de un proyecto?

El investigador o tramitante debe estar registrado en el sistema y ser activado por un coordinador de la plataforma.

Ingresar a la plataforma y Seleccionar la opción → CREE UN NUEVO PROYECTO DE INVESTIGACIÓN.



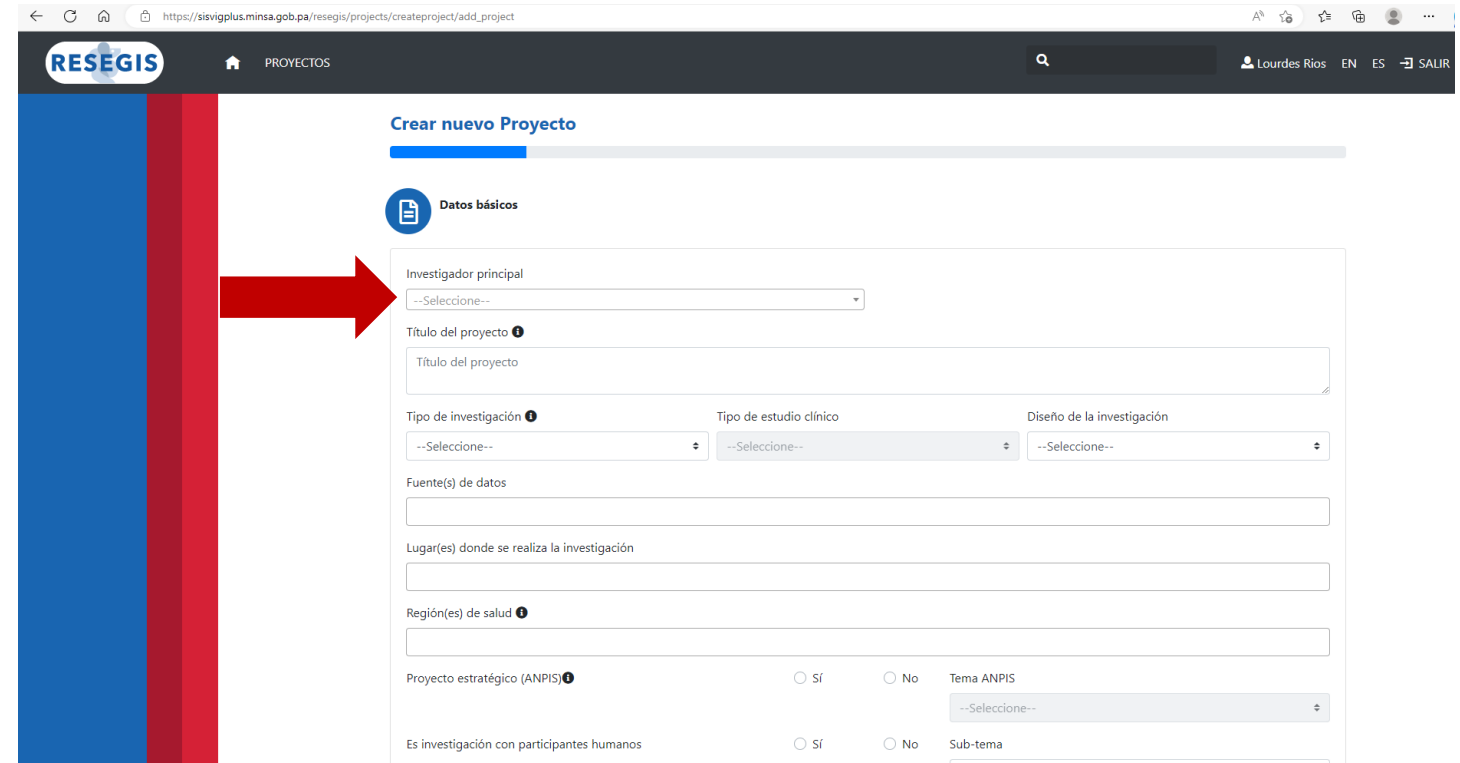
The screenshot shows the RESEGIS dashboard interface. The browser address bar displays 'sisvigplus.minsa.gob.pa/resegis/dashboard'. The dashboard header includes the 'RESEGIS' logo, a home icon, and the text 'PROYECTOS'. A search bar and user profile 'Lourdes Rios' with a 'Salir' button are also present. The main content area greets the user as 'Bienvenido Lic. Lourdes Rios, Seleccione una acción' and lists four options: 'Cree un nuevo proyecto de investigación', 'Liste sus proyectos de investigación', 'Añadirse a proyecto registrado', and 'Actualice sus datos'. A large red arrow points to the first option. An illustration of two medical professionals in white coats is on the right.



# ¿Cómo solicitar el registro de un proyecto por un Tramitante?

Para registrar un protocolo de investigación por parte de un tercero o tramitante es necesario saber:

- El investigador principal debe estar previamente registrado en la plataforma.
- Tener a mano la información de contacto del investigador: Nombre de su usuario.

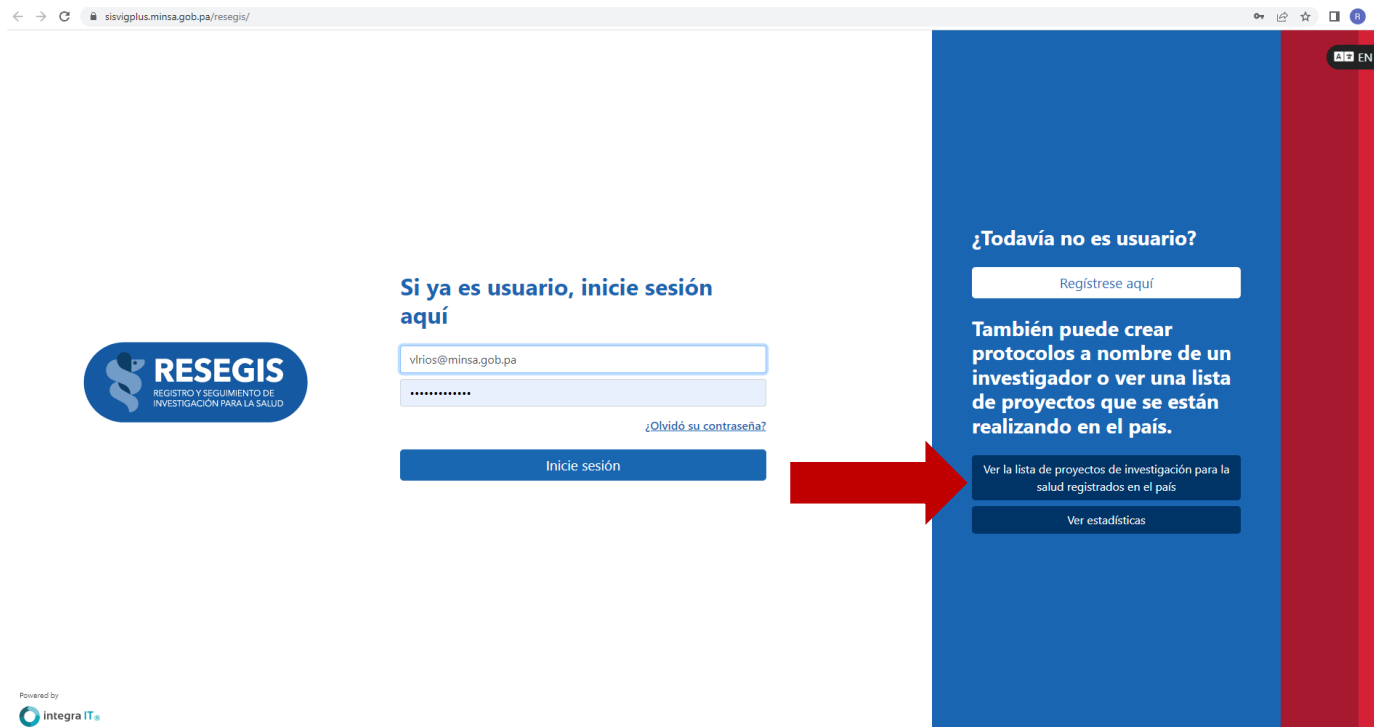


The screenshot displays the 'RESEGIS' web application interface for creating a new project. The page title is 'Crear nuevo Proyecto'. The form is titled 'Datos básicos' and includes the following fields:

- Investigador principal:** A dropdown menu with the placeholder text '--Seleccione--'.
- Título del proyecto:** A text input field with a placeholder 'Título del proyecto'.
- Tipo de investigación:** A dropdown menu with the placeholder text '--Seleccione--'.
- Tipo de estudio clínico:** A dropdown menu with the placeholder text '--Seleccione--'.
- Diseño de la investigación:** A dropdown menu with the placeholder text '--Seleccione--'.
- Fuente(s) de datos:** A text input field.
- Lugar(es) donde se realiza la investigación:** A text input field.
- Región(es) de salud:** A text input field.
- Proyecto estratégico (ANPIS):** Radio buttons for 'Sí' and 'No'.
- Tema ANPIS:** A dropdown menu with the placeholder text '--Seleccione--'.
- Es investigación con participantes humanos:** Radio buttons for 'Sí' and 'No'.
- Sub-tema:** A text input field.

# ¿Cómo ver la lista pública de los protocolos registrados?

- En la página de inicio de la plataforma seleccione la opción **Listar proyecto de investigación**.
- Para ver la lista pública de los protocolos de investigación registrados no es necesario tener un usuario activo en la plataforma, cualquier persona puede ver y acceder a la lista pública.



# ¿Cómo usar la lista pública de los protocolos registrados?

Lista de Proyectos

Mostrar 10 registros

Columnas Excel

Buscar:

Consecutivo	Estado	Título	Investigador(es) principal(es)	Síto(s) de investigación
2325	REGISTRADO	CONSUMO DE SUPLEMENTOS NUTRICIONALES Y FACTORES ASOCIADOS EN PERSONAS ADULTAS DE PANAMÁ	Sra. Yessika Lineth Ladron De Guevara Ureña	---
2324	REGISTRADO	Evaluación de Programas para Optimizar el Uso de Antimicrobianos y para la Prevención y Control de Infecciones en Hospitales	Dra. Ana Belén Araúz Rodríguez	HOSPITAL SANTO TOMAS - Ce
2323	REGISTRADO	"Estandarización y uso del modelo de la bolsa de aire en ratones para medir la eficacia antiinflamatoria de derivados de la Carvona".	Dra. Clara Ordóñez	Centro de Investigaciones Psic
2322	REGISTRADO	"Evaluación de la actividad antiinflamatoria de monoterpenos sintetizados a partir de Carvona mediante la determinación de Óxido Nítrico en macrófagos RAW264.7.2".	Dra. Clara Ordóñez	Universidad de Panamá, Facult
2321	REGISTRADO	Características de los pacientes con bomba intratecal implantados en el Complejo Hospitalario Dr. Arnulfo Arias Madrid - Caja de Seguro Social, 2008-2021. Panamá	Dra. Whitney Sánchez Juárez	Complejo Hospitalario Dr. Arn
2320	REGISTRADO	Estudio de litotricia con perno RESTORE de ATK para APP (RESTORE ATK)	Dra. Giselle Marie Ortiz	Pacifica Salud - Hospital Punta
2319	REGISTRADO	Ensayo de litotricia Bolt RESTORE BTK para la EAP (RESTORE BTK)	Dra. Giselle Marie Ortiz	Pacifica Salud - Hospital Punta
2318	REGISTRADO	Evaluación del estado nutricional y del autocuidado de los colaboradores del Instituto Conmemorativo Gorgas de Estudios de la Salud. 2022-2023	Lic. Roger Abel Montenegro Mendoza	Instituto Conmemorativo Gorg
2317	REGISTRADO	Consecuencias de las clases virtuales en la motivación	Sra. ESTELA MATAS	Universidad Santa María la An

Al acceder a la lista pública de los protocolos registrados tendrá las siguientes opciones:

→ al hacer click en la casilla de columnas se desplegará una lista de opciones que puede agregar o quitar de la lista.

→ casilla para buscar proyectos, ya sea por número de consecutivo, nombre de investigador o por título de proyecto.

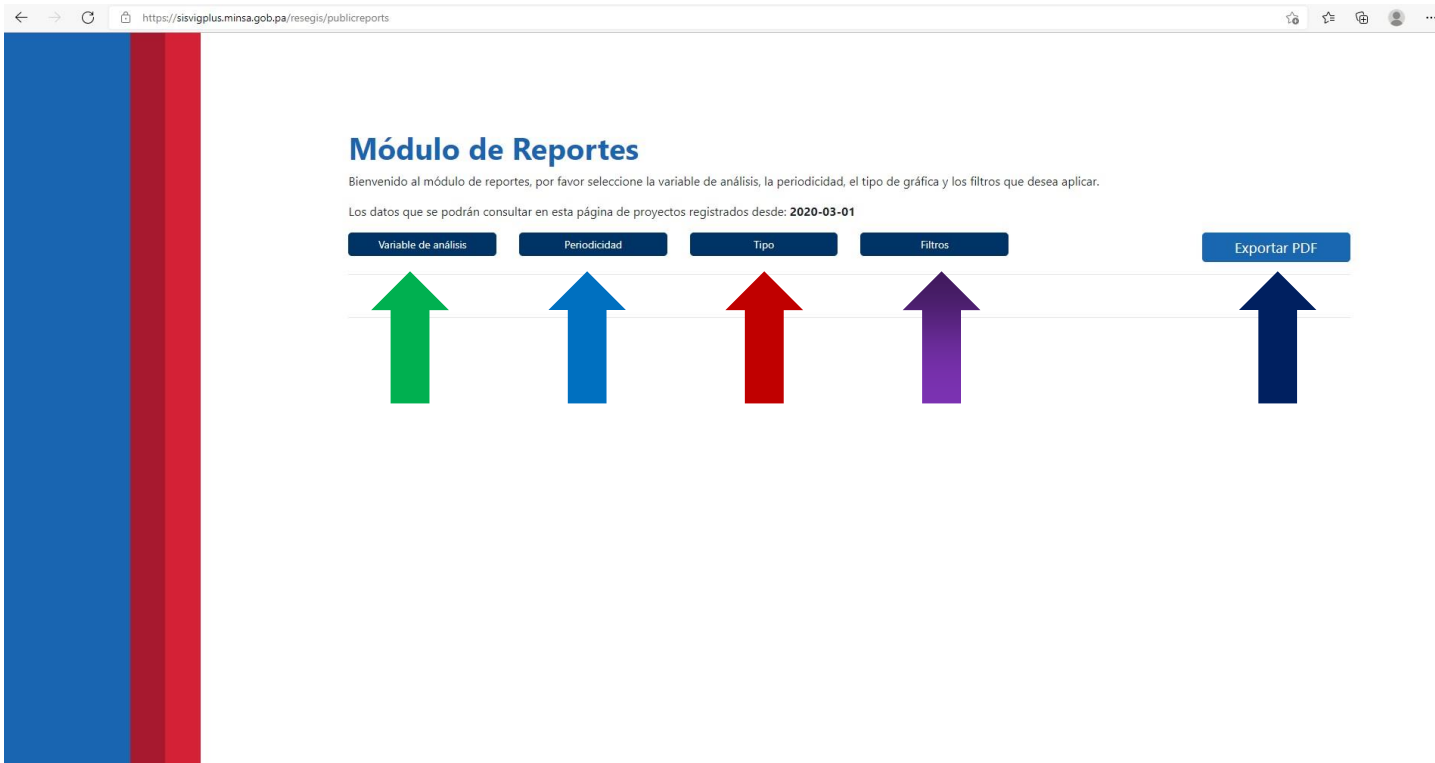
→ esta casilla es para descargar la lista de proyectos en version Excel.

# ¿Cómo acceder a las estadísticas de los proyectos registrados?

The screenshot shows the RESEGIS login page. On the left is the RESEGIS logo. In the center is a login form with fields for email (pre-filled with 'vrios@minsa.gob.pa') and password, and an 'Inicie sesión' button. To the right of the login form is a sidebar with the heading '¿Todavía no es usuario?' and a 'Regístrese aquí' button. Below this, it says 'También puede crear protocolos a nombre de un investigador o ver una lista de proyectos que se están realizando en el país.' and has two buttons: 'Ver la lista de proyectos de investigación para la salud registrados en el país' and 'Ver estadísticas'. A large red arrow points from the 'Inicie sesión' button to the 'Ver estadísticas' button. The browser address bar shows 'sisvigplus.minsa.gob.pa/resegis/'.

- En la página de inicio de la plataforma seleccione la opción Ver estadísticas.
- Para ver las estadísticas de los protocolos de investigación registrados no es necesario tener un usuario activo en la plataforma, cualquier persona puede ver y acceder a las estadísticas.

# ¿Cómo utilizar el módulo de reportes?



Al acceder a las estadísticas de los protocolos registrados tendrá las siguientes opciones:

➡ Con esta casilla elige la variable que desea representar en una gráfica.

➡ Casilla para elegir el período de tiempo de los datos a representar (mensual o anual).

➡ Esta casilla es para seleccionar el tipo de gráfica que desea.

➡ La casilla de filtros la puede utilizar para agregar opciones a las gráficas.

➡ Al hacer click en esta casilla podrá descargar la gráfica en un documento versión PDF.